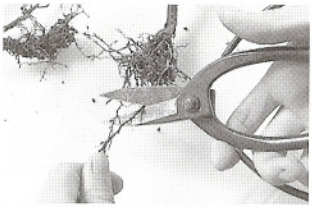

⑦

他の根に比べて長すぎる根は切りそろえる。こうした根の処理は、3月下旬から4月上旬に行うのが望ましい

⑧

次は木の正面を決める。左右に枝が張り、葉の茂っている樹冠が手前に、前傾姿勢になる角度が正面に望ましい

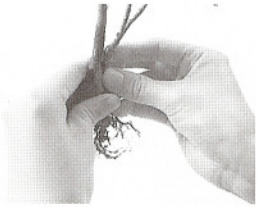

⑨

複数の木を植えるばあい、あらかじめ木と木の配置を手の中で決めておく



⑩

木の配置が決まったら、鉢に木をセットして、木の角度をチェックする。想像力を働かせる楽しい時間

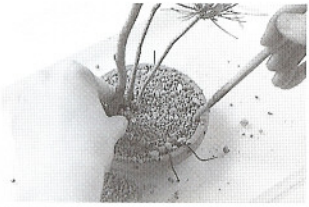

⑪

根と根の間にもしっかりと土が入り、木を支えるように、箸を使い丁寧に土を鋤き込んでいく



⑫

土が十分に入ったら、②で通しておいたワイヤーの両端を、鉢の中心付近で交差させ、ワイヤー同士をねじる



⑬

余ったワイヤーの先の部分は切る。これで、根を土ごとワイヤーが押さえていることになる

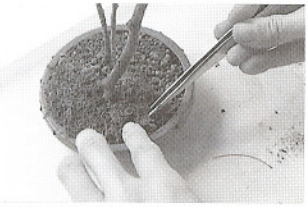

⑭

排水口から出る水が透明になるほどたっぷり水をやったら、湿った苔をはる。木の根元に古木感を添える

column

マツのような常緑樹の葉にも、当然寿命があり、それは約2～3年です。同じ常緑樹にサザンカがありますが、葉の寿命はやはり3年といわれています。落葉樹の葉の寿命が数か月なのに、この差は興味深いものです。